

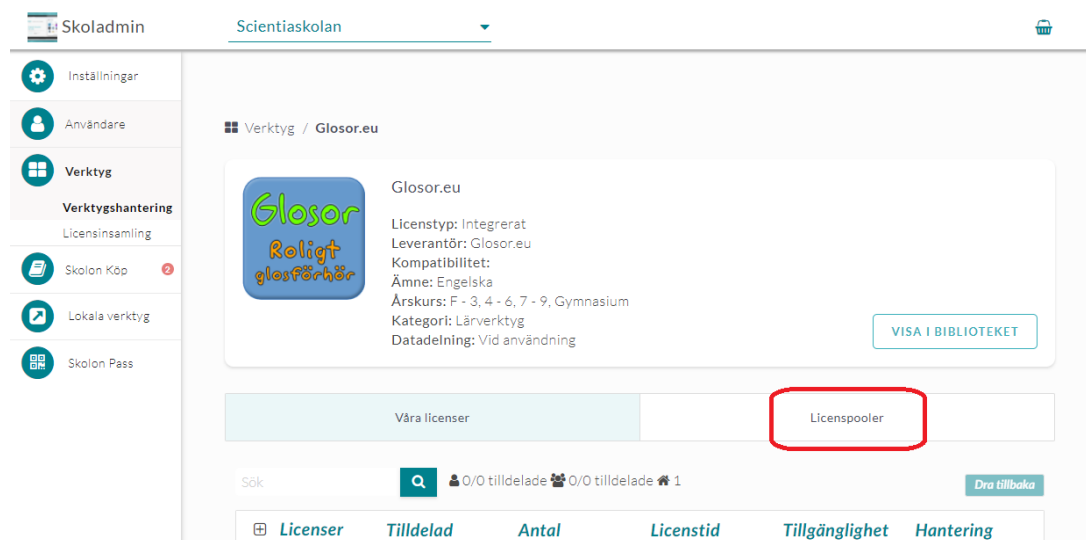
## Hantera tillgång till verktyg via licenspool

Ulf Kronsell - 2022-08-11 - Lisenshåndtering

✓ Elev	✓ Lärare	✓ Administratör
--------	----------	-----------------

Att hantera licenser för digitala skolverktyg och läromedel från olika leverantörer i Skolon är nu enklare med hjälp av licenspooler. Funktionen innebär att man för varje verktyg kan skapa en licenspool där man lägger ett antal licenser och sedan kopplar klasser, grupper eller användare till licenspoolen. På så vis fördelas de tillgängliga licenserna till de användare som är kopplade till poolen. Detta innebär att när nya elever tillkommer i en klass eller grupp som är kopplad till en licenspool, så får de automatiskt en licens tilldelad till sig om det finns lediga licenser. För skolor och skolhuvudmän bidrar funktionen till minskad administration och därmed också sparad tid. Följande steg krävs för att komma igång.

Klicka på **Verktyg, Verktygshantering** och därefter på det integrerade verktyg i verktygslistan som du vill skapa en licenspool för. Klicka på fliken **Licenspooler**.




The screenshot shows the Skolon admin interface. On the left is a sidebar with navigation options: Inställningar, Användare, Verktyg, Verktøyshantering, Licensinsamling, Skolon Köp, Lokala verktyg, and Skolon Pass. The main content area is titled 'Verktøy / Glosor.eu'. It displays information about the 'Glosor.eu' tool, including its license type (Integrerat), provider (Glosor.eu), compatibility, subject (Engelska), grade levels (F - 3, 4 - 6, 7 - 9, Gymnasium), category (Lärverktyg), and distribution (Vid användning). A button 'VISA I BIBLIOTEKET' is visible. Below this, there are two tabs: 'Våra licenser' and 'Licenspooler'. The 'Licenspooler' tab is highlighted with a red box. At the bottom, there is a search bar and a table with columns: Licenser, Tilldelad, Antal, Licensid, Tillgänglighet, and Hantering.

Klicka på **Skapa pool**.

Skoladmin Scientiaskolan

Verktyg / Glosor.eu



Glosor.eu

Licenstyp: Integrerat  
Leverantör: Glosor.eu  
Kompatibilitet:  
Ämne: Engelska  
Årskurs: F - 3, 4 - 6, 7 - 9, Gymnasium  
Kategori: Lärverktyg  
Datadelning: Vid användning

VISA I BIBLIOTEKET

Våra licenser

Licenspooler

Licenspooler

I listan nedan visas alla de licenspooler som skapats lokalt på skolan eller centralt för hela huvudmannen av en organisationsadministratör.

**SKAPA POOL**

Namn	Licenstyp	Licenser	Användare	Nya licenser
------	-----------	----------	-----------	--------------

Admin guide ?

Namnge licenspoolen. Välj om nya licenser av detta verktyg skall läggas till i poolen automatiskt genom att aktivera **Lägg automatiskt till nya licenser**, (nya licenser av exakt samma verktyg/version läggs automatiskt till i poolen vid köp eller leverans). **OBS!** Om du skapar mer än en licenspool, säkerställ att endast en av dem är inställd att hantera nya licenser automatiskt.

Klicka på **Lägg till** för att lägga till licenser i poolen.

Skoladmin Scientiaskolan

Verktyg / Verktygshantering / Glosor.eu /

1. Redigera licenspoolen

Här namnger du licenspoolen. Namnet visas sedan i listan för tillgängliga licenspooler

Namnge licenspool

☐ Lägg automatiskt till nya licenser

2. Koppla licenser

I listan nedan visas de licenser som lagts till i licenspoolen. Licenser som ligger i poolen tilldelas automatiskt till de användare som också ligger i poolen.

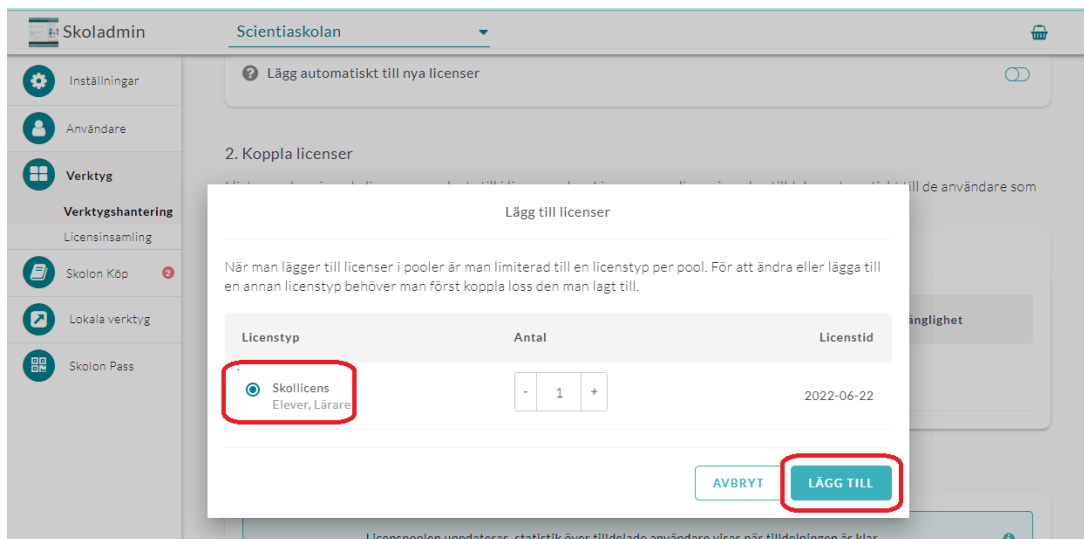
**LÄGG TILL**

Lägg till	Antal	Licenstag	Tillgänglighet
-----------	-------	-----------	----------------

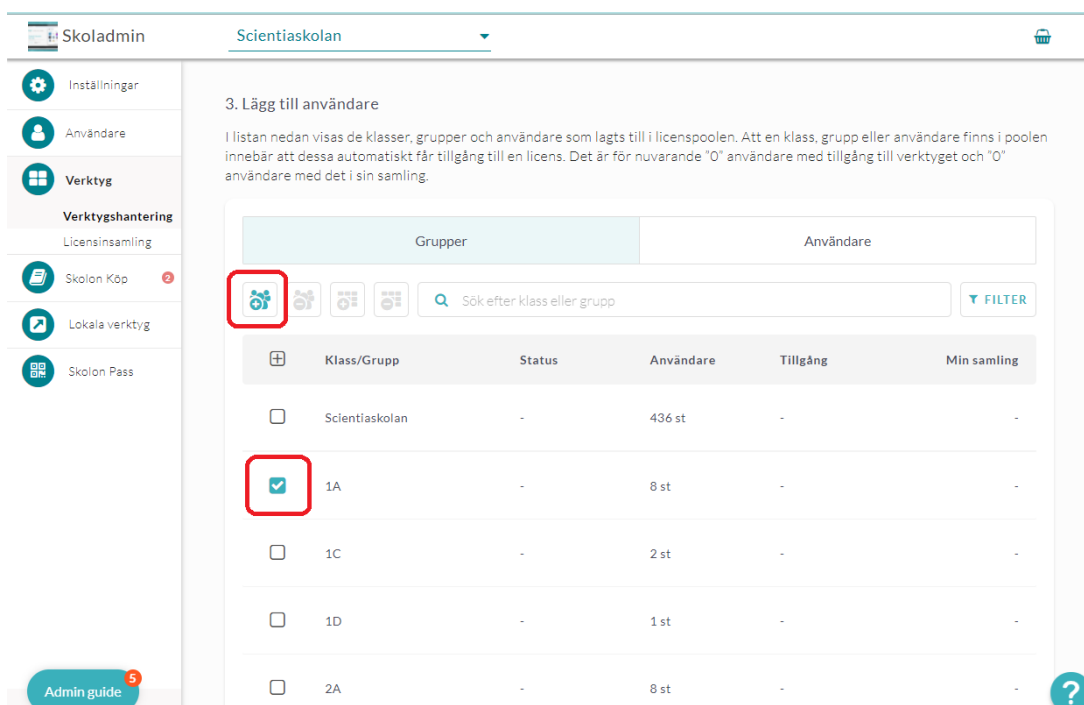
Admin guide 5 ?

Markera den eller de licenser du vill lägga till och klicka på **Lägg till**.

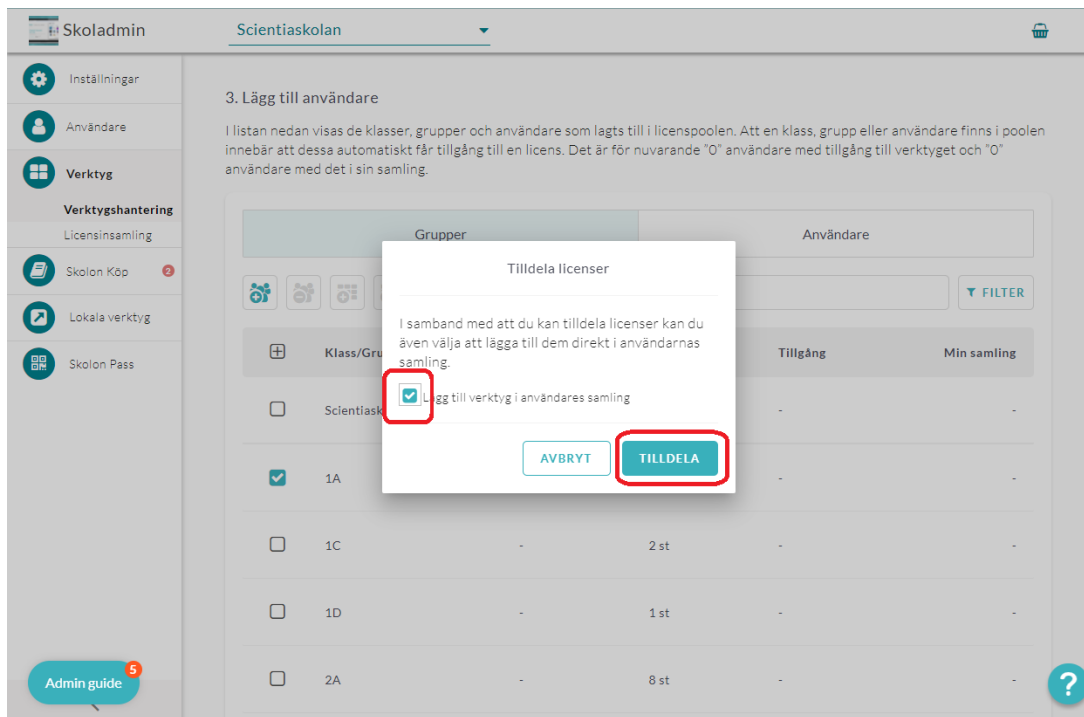
**OBS!** Man kan bara ha licenser av samma typ i en och samma licenspool.



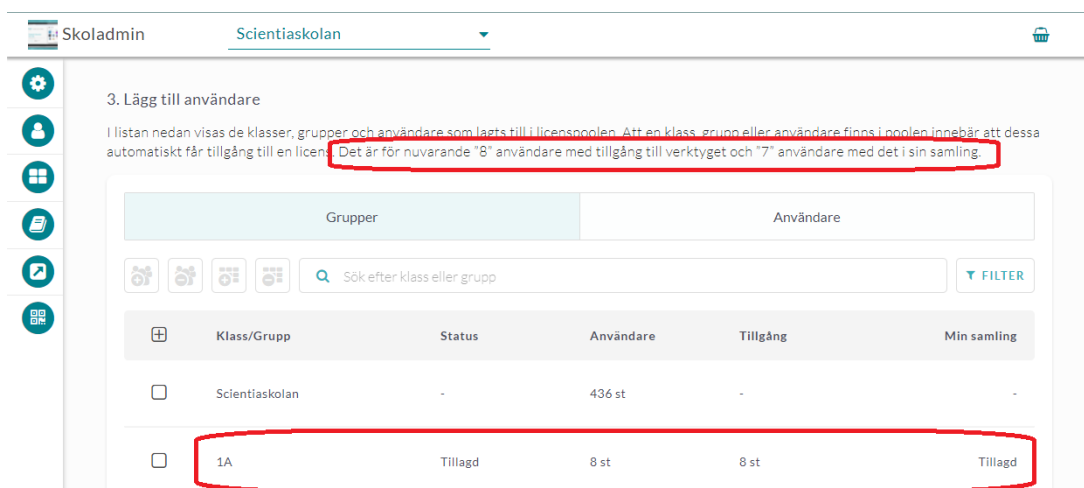
Koppla användare mot poolen genom att markera skola, klasser/grupper eller användare genom att bocka i de urval du vill ha och därefter klicka på knappen för att tilldela.



Du kan då också välja om verktyget skall läggas till i användarnas samling, eller inte, direkt vid tilldelningen.



Informationen i licenspoolen uppdateras och du ser status för den klass/grupp eller användare du har kopplat till licenspoolen.



För klasser/grupper eller användare som är kopplade till poolen kan du sedan markera dem och antingen ta bort verktyget ur deras samling (ikonen till höger) eller koppla bort dem från poolen.

SkoladminScientiaskolan

3. Lägg till användare

I listan nedan visas de klasser, grupper och användare som lagts till i licenspoolen. Att en klass, grupp eller användare finns i poolen innebär att dessa automatiskt får tillgång till en licens. Det är för nuvarande "8" användare med tillgång till verktyget och "7" användare med det i sin samling.

GrupperAnvändare

Sök efter klass eller grupp

FILTER

	Klass/Grupp	Status	Användare	Tillgång	Min samling
	Scientiaskolan	-	436 st	-	-
	1A	Tillagd	8 st	8 st	Tillagd

## Vedlegg

- [LP\\_5b.png \(51.37 KB\)](#)
- [LP\\_4b.png \(47.28 KB\)](#)
- [LP\\_3b.png \(82.32 KB\)](#)
- [LP\\_2b.png \(66.90 KB\)](#)
- [LP\\_1\\_5b.png \(67.04 KB\)](#)
- [LP\\_1b.png \(53.97 KB\)](#)
- [LP\\_0b.png \(85.61 KB\)](#)
- [LP\\_00b.png \(86.27 KB\)](#)
- [Group\\_3893\\_2x.png \(11.55 KB\)](#)